



# Book Creator



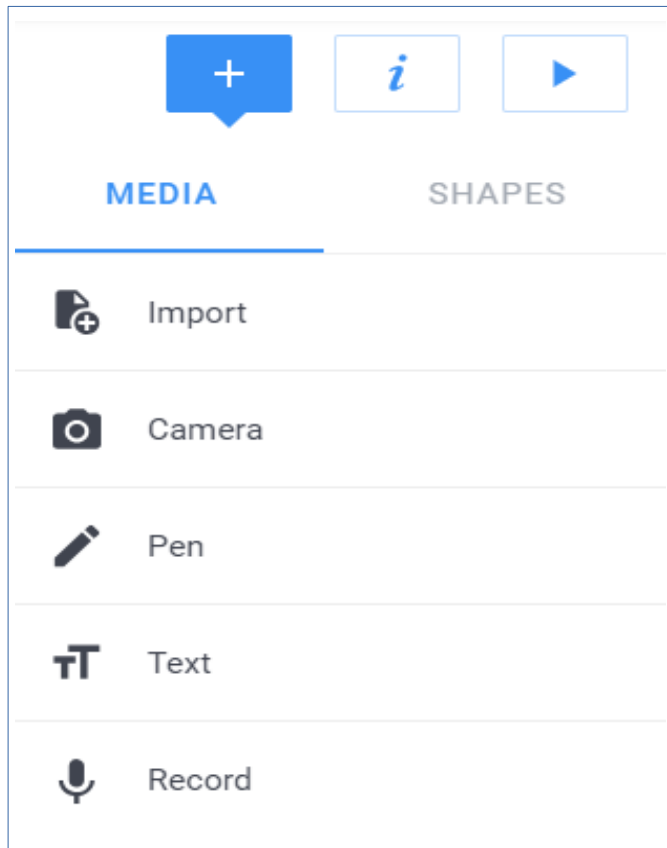
**Mettre en voix un album** en créant un livre numérique,

→ voici un exemple de situation d'apprentissage qui utilise l'application **Book Creator**.

# L'application

- L'application est disponible sur iOS (en version payante 5€49 en 2019) ou en ligne sur le navigateur Google Chrome.

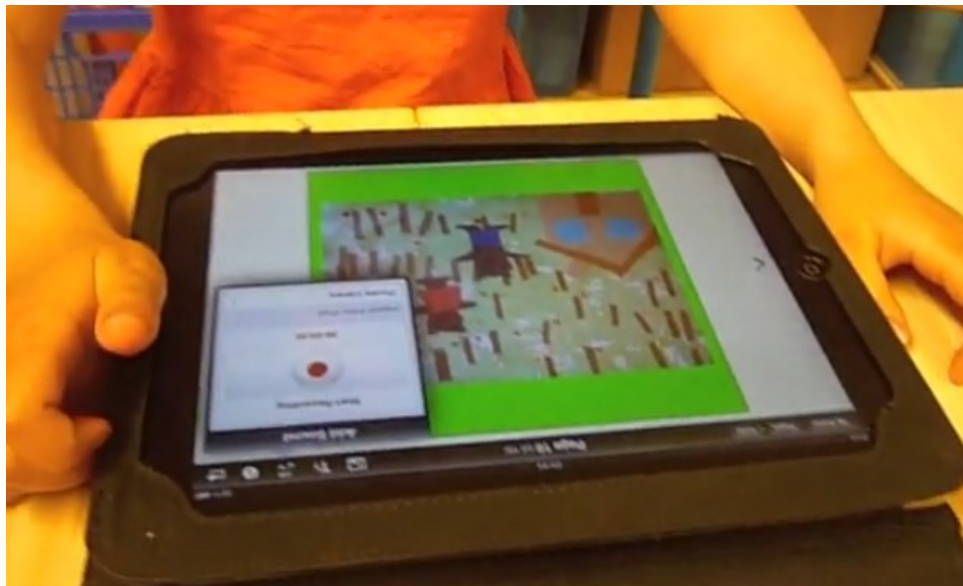
## Aperçu des possibilités



# Exemple d'une situation en classe

## 1ère étape


L'enseignant ou l'élève insère les pages de l'album.



## 2ème étape

L'élève enregistre le message audio.

# Vidéo d'une situation en classe



<https://vimeo.com/42011032>

# **Book Creator**

## **Avantages :**

- \* création d'un livre multimédia (images, sons, dessins, textes).
- \* avec un smartphone ou une tablette, possibilité de prendre des photos et de s'enregistrer.

## **Inconvénients :**

- \* matériel nécessaire : 1 ordinateur, tablette ou smartphone ; Wifi ou réseau 3G/4G ; le navigateur Google Chrome

# Pour aller plus loin

- Sur un ordinateur, installer le [navigateur Google Chrome](#).
- Ou sur un smartphone/une tablette, télécharger l'application Chrome :

iOS : <https://itunes.apple.com/fr/app/google-chrome/id535886823?mt=8>

Android :

<https://play.google.com/store/apps/details?id=com.android.chrome&hl=fr>

- Possibilité de créer un compte sur :  
<https://app.bookcreator.com/>
- Exemple de [livre numérique](#).

N'hésitez pas à contacter l'ERUN de votre circonscription.